





# Calcul d'habitat à partir d'un fichier habitat .hab


## Choix du fichier habitat .hab

Réalisez des calculs d'habitat à partir d'un fichier habitat souhaité. 

## L'explorateur de modèles biologiques

Choisissez des modèles biologiques à partir de l'explorateur de modèle biologique et de son filtre.   
 

## Choix des options de calcul

Ces options de calcul sont disponible pour chaque modèles sélectionnés et permettent de tester l'influence de chaque variables d'hydraulique. Il est conseillé de laisser les valeurs par défauts (en vert). 

## Calcul



From:

<https://habby.wiki.inrae.fr/> - HABBY

Permanent link:

[https://habby.wiki.inrae.fr/doku.php?id=fr:guide\\_utilisateur:modeles\\_2d:calc\\_hab&rev=1613751960](https://habby.wiki.inrae.fr/doku.php?id=fr:guide_utilisateur:modeles_2d:calc_hab&rev=1613751960)

Last update: 2021/02/19 17:26

