



Calcul d'habitat à partir d'un fichier habitat .hab


Choix du fichier habitat .hab

Réalisez des calculs d'habitat à partir d'un fichier habitat .hab souhaité. 


L'explorateur de modèles biologiques

Choisissez des modèles biologiques à partir de l'explorateur de modèle biologique et de son filtre. 

 Glissez-déposez le(s) modèle(s) dans la liste de droite puis valider pour le(s) ajouter à la fenêtre principale.

 Dans ce deuxième onglet de la fenêtre de l'explorateur de modèle biologique, il est possible de visualiser les modèles biologiques en graphique ainsi que son hydrosignature quand cette dernière est disponible.

Choix des options de calcul

Ces options de calcul sont disponibles pour chaque modèle sélectionné et permettent de tester l'influence de chaque variable d'hydraulique. Il est conseillé de laisser les valeurs par défauts (en vert). 

Calcul



From:
<https://habby.wiki.inrae.fr/> - HABBY

Permanent link:
https://habby.wiki.inrae.fr/doku.php?id=fr:guide_utilisateur:modeles_2d:calc_hab&rev=1613752209

Last update: 2021/02/19 17:30

